

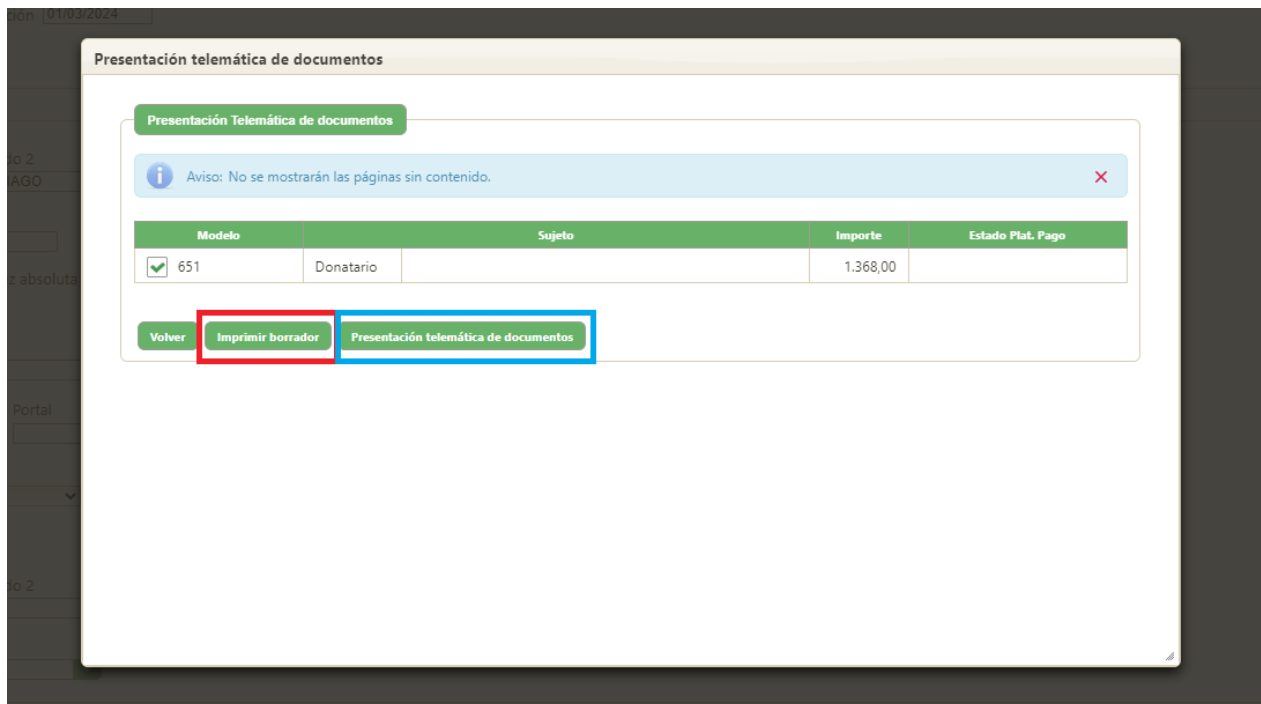
AYUDA A LA PRESENTACIÓN DE LOS MODELOS 651 Y 650.

Con el fin de unificar el pago de los documentos que incluyan deudas a favor de la Junta de Andalucía se ha creado una CARTA DE PAGO ÚNICA (modelo 909).

A continuación se describe cómo afecta a la presentación con un ejemplo tomando como base un modelo 651, siendo igual en caso de tratarse de un modelo 650.

Una vez completado el modelo correspondiente tendremos dos opciones, “Imprimir” o “Pago y presentación telemática”.

Tomaremos como ejemplo como hemos mencionado la autoliquidación de un modelo 651 que se muestra a continuación:



Presentación telemática de documentos

Presentación Telemática de documentos

Aviso: No se mostrarán las páginas sin contenido.

Modelo	Sujeto	Importe	Estado Plat. Pago
<input checked="" type="checkbox"/> 651	Donatario	1.368,00	

Volver Imprimir borrador Presentación telemática de documentos

En el caso de que seleccionemos la opción “Imprimir”, obtendremos el modelo completado, que deberemos proceder a ingresar y presentar.

En este caso, obtendremos el modelo 651 en PDF, que deberemos proceder a pagar y presentar:



1 de 4

AGENCIA TRIBUTARIA DE ANDALUCÍA
Consejería de Economía,
Hacienda y Fondos Europeos

IMPUESTO SOBRE SUCESIONES Y DONACIONES
ADQUISICIONES INTER VIVOS

MODELO 651
Página 1 de 4

GERENCIA PROVINCIAL EN SEVILLA OFICINA DE PRESENTACIÓN EH4101 GERENCIA PROVINCIAL EN SEVILLA

EJEMPLAR PARA EL INTERESADO

BARCODE

DI 01 MES 02 AÑO 2024

(A) SUJETO PASIVO

N.I.F. APELLIDOS Y NOMBRE SEXO NACIMIENTO

AL OS EFECTOS DE NOTIFICACIÓN DOMICILIO FISCAL OTRO DOMICILIO

TIPO VIA NOMBRE VIA PUBLICA TIPO N° / KM CALIF. NUM. BLOQ. PORTAL ESCAL. PLTA. PISO PLTA. LETRA

AV CONSTITUCIÓN PROVINCIA MUNICIPIO LOCALIDAD C. PORTAL TELEFONO

COMPLEMENTO DOMICILIO

SEVILLA SEVILLA SEVILLA 41020

TELEFONO PARIENTESCO CON CAUSANTE GRUPO CAUSANTE PREEXISTENTE

(B) PRESENTADORA

SUJETO PASIVO N.I.F. APELLIDOS Y NOMBRE O RAZÓN SOCIAL

TIPO VIA NOMBRE VIA PUBLICA TIPO N° / KM CALIF. NUM. BLOQ. PORTAL ESCAL. PLTA. PISO PLTA. LETRA

AV CONSTITUCIÓN PROVINCIA MUNICIPIO LOCALIDAD C. PORTAL TELEFONO

COMPLEMENTO DOMICILIO

SEVILLA SEVILLA SEVILLA 41020

(C) DONANTE

Por otra parte, en el caso de que seleccionemos la opción “Pago y presentación telemática”, se nos abrirá la plataforma de pago y presentación. Se nos mostrará el modelo 651 que hemos cumplimentado y aparecerá el modelo 909 asociado al mismo, como se muestra a continuación:

Seleccione su perfil de acceso.



Acceso a la plataforma con otros perfiles

Aviso:

CARTA DE PAGO ÚNICA

Desde las 21:00 del día 20 de febrero de 2024, las nuevas autoliquidaciones que se generen que lleven aparejada la obligación de realizar un pago y las liquidaciones que a partir de esa fecha emita la Administración de la Comunidad Autónoma de Andalucía, irán acompañadas de una carta de pago (modelo 909) que sustituirá a los ejemplares de cartas de pago que anteriormente se incluían junto al ejemplar para la presentación. Con este modelo de carta de pago (modelo 909) se deberá realizar el pago tanto en las entidades colaboradoras en la gestión recaudatoria de la Junta de Andalucía como a través de la Plataforma de Pago y Presentación.

Las autoliquidaciones y liquidaciones anteriores podrán seguir pagándose tanto en entidades colaboradoras como en la Plataforma de Pago y Presentación con las cartas de pago con las que se emitieron.

Nota informativa

Para el pago por cargo en cuenta, deberá disponer de una cuenta bancaria en alguna de las siguientes entidades.



Para el pago con tarjeta, los tipos admitidos son:



Para comprobar los requisitos técnicos necesarios para operar con la Plataforma de Pago, pulsar [aquí](#).

[illegible]

Una vez realizado el pago, se mostrará la siguiente pantalla:



Junta de Andalucía
Consejería de Economía,
Hacienda y Fondos Europeos

Plataforma telemática de pago y presentación de tributos y otros ingresos

Oficina Virtual

Ayuda
Contacto

27/02/2024 09:49:27

Proceso de Pago/Presentación

Fecha: 01/03/2024 Nº total: 1 Nº correctas: 0 Importe total: 1.368,00€ur.


1 Resultado

	Nº Doc	Ref.	Sujeto pasivo	Concepto	Importe	Fecha/Periodo devengo	Estado	Código Autorización - CSV	Descripción
<input checked="" type="checkbox"/>	A- 6513402335835			651 DONA	1.368,00€ur.	01/02/2024	Presentado [+]	596107 6513402335835TA-98AE5AD	----

	Nº Doc	Ref.	Sujeto pasivo	Concepto	Importe	Fecha/Periodo devengo	Estado	Código Autorización - CSV	Descripción
	9091002616711			651 DONA	1.368,00€ur.	01/02/2024	Pagado [+]	596107 90910026167112468145A1	----

ValorJustificanteCarta de pagoInforme

Al seleccionar el botón “Carta de pago” se abrirá como PDF el modelo 909 asociado al modelo 601 que acabamos de pagar:



Junta de Andalucía

CARTA DE PAGO

Modelo 909

1. DATOS DEL INGRESO

NÚMERO DE DOCUMENTO:	CÓDIGO TERRITORIAL:	DNI/NIE/NIF:	TOTAL A INGRESAR (EUROS):
9091002616711	EH0006		1.368,00
DOCUMENTO OTRO ASOCIADO: 6513403335835			

2. LUGARES Y MEDIOS PARA REALIZAR EL INGRESO


El ingreso de la presente carta de pago se puede realizar en cualquiera de los siguientes lugares y con los medios de pago que se indican para cada uno de ellos:

A. en la PLATAFORMA TELEMÁTICA DE PAGO Y PRESENTACIÓN DE TRIBUTOS Y OTROS INGRESOS disponible en la Sede electrónica general de la Administración de la Junta de Andalucía mediante:

- Cargo en cuenta en alguna de las entidades de crédito adheridas a este servicio (necesita identificación mediante certificado digital).
- Tarjeta de débito o crédito.

El acceso a la Plataforma está disponible en la dirección: <https://lajunta.es/pagos> o pulsando o leyendo el código QR que se muestra junto a este texto.

En la ciudad dirección están relacionadas las entidades de crédito adheridas al servicio de cargo en cuenta, así como los tipos de tarjeta admitidos.



B. en las ENTIDADES DE CRÉDITO que presten el servicio de colaboración en la gestión recaudatoria de la Comunidad Autónoma de Andalucía.

El ingreso se deberá realizar en metálico en cualquiera de las sucursales de estas entidades de crédito en España durante su horario de caja. La admisión de otros medios de ingreso dependerá de los servicios que cada entidad tenga a disposición de sus clientes.

La relación de las entidades autorizadas como colaboradoras está disponible en la dirección: <https://lajunta.es/eccc>